Una encuesta ubica a Fabiana Ríos como la mejor gobernadora en 20 años de provincia

***19:00* | Fabiana Ríos es la mejor gobernadora de Tierra del Fuego en 20 años de historia provincial según una encuesta elaborada por la empresa MFG Consultores. Ríos fue considerada como mejor gobernadora de la provincia para el 30 por ciento de los casos, seguida del actual senador nacional Jorge Colazo con el 21 por ciento de las opiniones, según el relevamiento realizado entre el 12 y el 19 de abril sobre 600 casos efectivos.**

El relevamiento de 600 casos medidos a mediados de abril ubica a Carlos Manfredotti como el peor mandatario. Ríos es mencionada como la mejor en el 30 por ciento de las respuestas, en tanto el 9 por ciento de los encuestados la consideró la peor. Los que eligieron a Ríos como la "mejor" gobernadora ponderaron su "honestidad", "capacidad de trabajo y de gestión" y que haya dado "impulso a las industrias".

En el tercer lugar de los "mejores" gobernadores de los 20 años que transcurrieron desde la provincialización figura el mopofista José Estabillo (1991-1995 y 1995-1999), en tanto que cierran la lista los dos gobernadores del

PJ, Carlos Manfredotti, con el 7 por ciento, y Hugo Cóccaro, con el 4 por ciento de los consultados.

A la hora de responder a la encuesta sobre quién fue el peor gobernador de la historia, **Manfredotti (1999-2003) encabeza las menciones como "peor Gobernador" de Tierra del Fuego para el 23 por ciento de los votos, seguido de Colazo con el 17, quedando sólo un punto por debajo suyo Hugo Cóccaro con el 16 por ciento de los resultados. Ríos es mencionada por el 9 por ciento de los encuestados.**

De acuerdo a la encuesta, los hombres de 30 a 49 años, de niveles socio-económicos bajos y altos, y los residentes en Ushuaia son los más afines a considerar al gobierno de Fabiana Ríos como el mejor de la historia. En tanto, las mujeres de 18 a 29, de niveles socio económicos medios y residentes en Río Grande, representan la franja de los más críticos, indica en relevamiento.

Un 24 por ciento de los consultados prefirió no opinar o no supo como hacerlo, precisa el trabajo de la empresa cuyo sito en Internet es www.mfgconsultores.com.ar

Entre los argumentos para sostener el voto como "mejor gobernadora" a Ríos, la gente mencionó a la "honestidad" de la mandataria como razón principal.

Soria encabeza encuesta en Bariloche

Una encuesta realizada este mes entre el electorado de Bariloche determinó una preferencia superior del candidato a gobernador por el Frente para la Victoria, Carlos Soria, con 29,6 % de intención de voto seguido con un 19,2% del radical César Barbeito, mientras que un 25,1 % se mantiene indeciso. A nivel local es alto el rechazo al intendente Marcelo Cascón.

La encuesta fue realizada por la consultora "Foco Social Consultores" a pedido de uno de los candidatos locales con un muestreo de 426 casos realizada en el mes de abril con un tipo de muestreo probabilística, estratificado y por áreas, a través de encuesta estandarizada autoadministrada, según consigna la ficha técnica de la encuesta difundida a la prensa.

La consulta incluyó la imagen de dirigentes locales que aspiran a la intendencia, la intención de voto de los mismos y del ámbito provincial y nacional.

El resultado del muestreo refleja una intención de voto del 29,6 % a favor de Carlos Soria, seguido por César Barbeito con el 19,2%, Magdalena Odarda (ARI) con el 5,6 % y Omar Lehner (PS) con el 2,8 %.

Completa la grilla un 0,7 % que eligió otro candidato que no se incluyó en el muestreo, un 11,3% que optó por ninguno, un 25,1 % de indecisos y un 5,6% que no contestó a esta pregunta.

Además se midió la imagen del propio gobernador Miguel Saiz donde predominó la imagen negativa con un 28,6 % de imagen mala, 20,9% muy mala y 32,4% de regular, mientras que en el sector positivo sumó un 14,1% de imagen buena y 2,3% de muy buena.

En el ámbito local en tanto se consultó por una quincena de potenciales candidatos a intendente –aunque la mayoría aún no lanzó su postulación- donde se observa una paridad de intención de voto positiva entre el presidente del Concejo Municipal, Darío Barriga (SUR) y la ex concejal por el MARA, Sandra Guerrero.

Barriga suma un 17,8% de intención de voto positiva mientras que no lo votaría un 38,5 %, mientras que Guerrero cuenta con un 17,4% de intención de voto y un 13,4% dijo no votarla.

El intendente Marcelo Cascón quien aún no definió si se postulará para un segundo mandato tiene un 15,7% de intención de voto positivo pero la brecha negativa se amplía al 58,2 %.

En tanto la legisladora Graciela Di Biase tiene un 13,8% de los consultados que indicaron que la votarían contra un 18,5% que no, y Omar Goye, quien podría ser candidato por una nueva fuerza local, registra un 12,9% de intención de voto positiva y un 18,8 % de negativa, seguido por Gustavo Genusso (PUEBLO) con 12,7% de positiva y 12,2% de negativa. (ADN)

Cascon tiene alta imagen negativa, pero nada está definido todavía

Darío Barriga encabeza por estrecho margen la intención de voto a intendente municipal, seguido muy de cerca por **Sandra Guerrero**, quien sin embargo **lo supera largamente** en imagen positiva. **Cascón** (con muy alta imagen negativa), **Di Biase, Goye y Gennuso** se escalonan después. Así lo revela un estudio realizado por **Foco Social Consultores**, una calificada encuestadora local que se referencia en el prestigioso sociólogo **Wladimiro Iwanow**. **Soria** aventaja a **Barbeito** en la provincia y **CFK** arrasa a nivel candidatos nacionales.

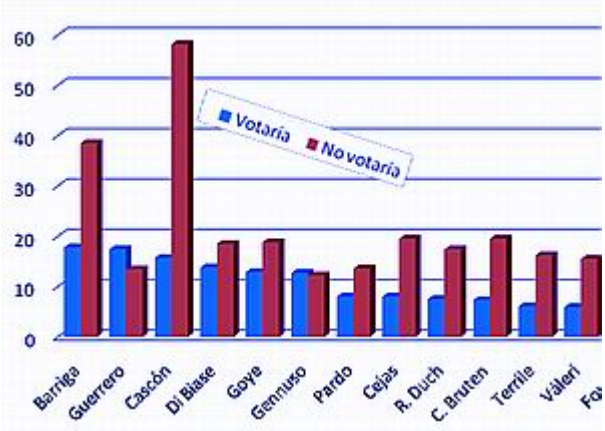

FOCO SOCIAL CONSULTORES realizó a fines del mes de marzo una encuesta sobre imagen e intención de voto para las elecciones nacionales, provinciales y municipales en la ciudad de Bariloche.

La recolección de datos se realizó mediante encuestas estructuradas con un muestreo probabilístico estratificado por cuotas de sexo y edad (proporcionales al tamaño registrado en la población) y en áreas según nivel socioeconómico con los datos proporcionados por la Dirección General de Estadísticas y Censos de la Provincia de Río Negro (DGEC, 2005).

Se recogieron y procesaron 426 encuestas, que permite generalizar los resultados a la población de Bariloche con un nivel de confianza del 95% y un margen de error muestral del 5%.

RESULTADOS

1. EVALUACIÓN DE LA FIGURA DE LA PRESIDENTA DE LA NACIÓN

¿Qué opinión le merece Cristina Fernández de Kirchner?

Imagen de Cristina Fernández de Kirchner

Imagen	**%**
Muy buena	23,7

Buena	35,7
Regular	24,6
Mala	9,2
Muy mala	6,1
No contesta	0,7
Total	100,0

2. INTENCIÓN DE VOTO NACIONAL:

En las elecciones presidenciales, ¿a quién votará?

Intención de voto de precandidatos a presidente de la Nación

Precandidatos	**%**
Fernández de Kirchner, Cristina	35,4
Alfonsín, Ricardo	9,2
Macri, Mauricio	6,1
Solanas, Fernando	4,9
Duhalde, Eduardo	4,2
Cobos, Julio	3,5
Carrió, Elisa	2,8
Scioli, Daniel	2,3
Sanz, Eduardo	2,1
Ninguno	8,2
No sé	14,8
No contesta	6,3
Total	100,0

3. EVALUACIÓN DE LA FIGURA DEL GOBERNADOR PROVINCIAL

¿Qué opinión le merece Miguel Saiz?

Imagen de Miguel Saiz

Imagen	**%**
Muy buena	2,3
Buena	14,1
Regular	32,4
Mala	28,6
Muy mala	20,9
No contesta	1,6

Total	100,0

4. INTENCIÓN DE VOTO PROVINCIAL:

En las elecciones provinciales, ¿a quién votará?

Intención de voto a precandidatos a gobernador de la Provincia de Río Negro

Precandidatos	**%**
Soria, Carlos	29,6
Barbeito, César	19,2
Odarda, Magdalena	5,6
Lehner, Omar	2,8
Otro	0,7
Ninguno	11,3
No sé	25,1
No contesta	5,6
Total	100,0

5. EVALUACIÓN DE LA FIGURA DEL INTENDENTE MUNICIPAL

¿Qué opinión le merece Marcelo Cascón?

Imagen de Marcelo Cascón

Imagen	%
Muy buena	2,1
Buena	12,9
Regular	26,5
Mala	27,5
Muy mala	29,8
No contesta	1,2
Total	100,0

6. OPINIÓN SOBRE POLÍTICOS Y PRECANDIDATOS

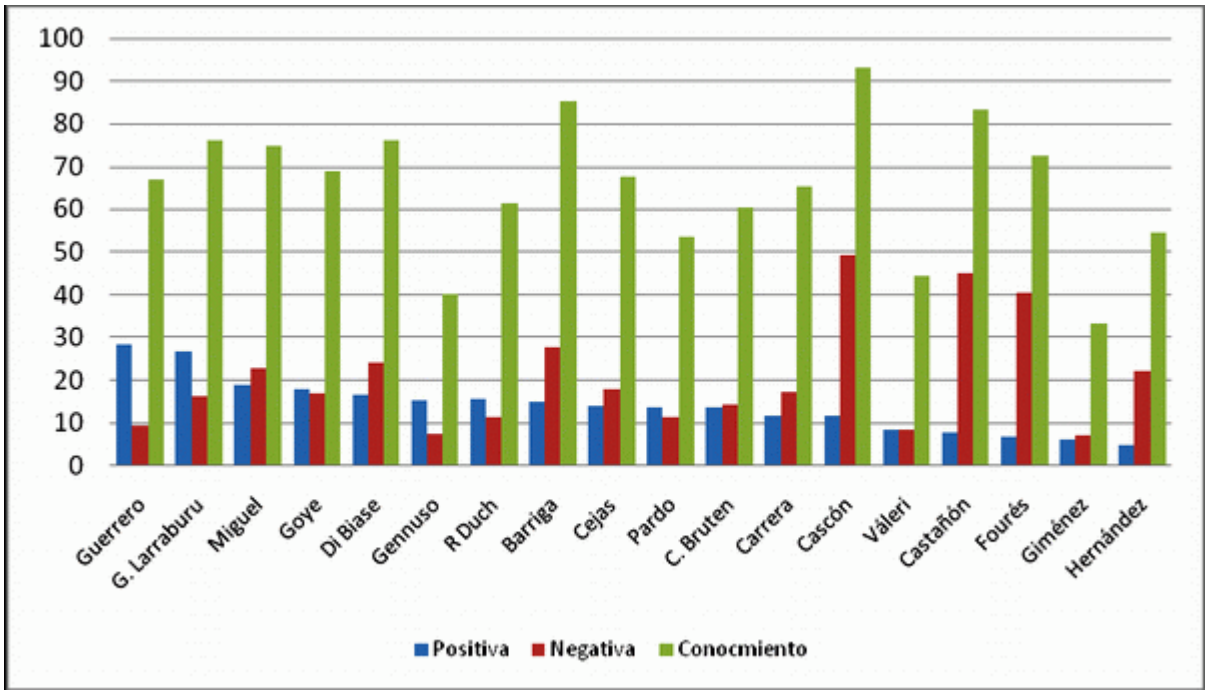

¿Qué opinión personal tiene sobre los siguientes dirigentes políticos de Bariloche?

Partido	Precandidato y/o políticos locales	Imagen						
		Muy Buena	Buena	Regular	Mala	Muy Mala	No contest	No conoce
ARI	Rodríguez Duch, D.	3,1	12,7	26,8	8,9	2,6	7,5	38,5
Fr. Grande	Váleri, Carlos	1,6	6,8	18,8	6,1	2,3	8,7	55,6
	Costa Bruten, L.	1,6	12,0	23,0	8,9	5,6	9,4	39,4
	García Larraburu, S.	5,2	21,6	24,2	11,5	4,7	9,2	23,7
	Goye, Omar	1,4	16,7	23,5	10,1	6,8	9,6	31,9
	Guerrero, Sandra	6,8	21,6	20,0	6,3	3,1	9,2	33,1
P.Justiciliata	Miguel, César	3,5	15,3	23,0	14,1	8,7	10,3	25,1
P.P.R.	Pardo, Daniel	1,6	12,2	19,2	7,5	3,8	9,2	46,5
P.Socialista	Giménez, Carmen	0,5	5,6	10,1	4,9	2,3	9,9	66,7
PUEBLO	Gennuso, Gustavo	4,2	11,0	7,7	6,1	1,4	9,6	59,9
	Aguerre, Ariel	1,2	3,8	8,5	2,8	1,2	11,5	71,1
Proy. Sur	Pandiani, Rubén	0,0	2,8	8,7	1,9	1,2	11,7	73,7
	Barriga, Darío	4,2	10,8	31,9	17,1	10,8	10,6	14,6
	Carrera, Arabella	0,9	11,0	24,6	10,8	6,6	11,5	34,5
	Cejas, Hugo	2,3	11,7	24,4	11,3	6,8	11,0	32,4
S.U.R.	Fourés, Adolfo	1,6	5,4	14,6	16,9	23,5	10,6	27,5
	Cascón, Marcelo	1,9	9,9	23,5	19,5	30,0	8,2	7,0
	Castañón, Hugo	1,6	6,1	21,6	22,3	22,8	8,9	16,7
	Di Biase, Graciela	1,6	15,0	25,8	13,4	10,8	9,4	23,9
UCR	Hernández, Aníbal	0,5	4,5	17,6	10,6	11,7	9,9	45,3

6.1 SALDO LA VALORACIÓN

Diferencia entre imagen positiva y negativa

Precandidato y/o políticos locales	Imagen Positiva	Negativa	Diferencia
Guerrero, Sandra	28,4	9,4	19,0
García Larraburu, Silvina	26,8	16,2	10,2
Gennuso, Gustavo	15,2	7,5	7,7
Rodríguez Duch, Darío	15,8	11,5	4,3
Pardo, Daniel	13,8	11,3	2,5
Goye, Omar	18,1	16,9	1,2
Aguerre, Ariel	4,0	4,0	0,0
Váleri, Carlos	8,4	8,4	0,0
Pandiani, Rubén	2,8	3,1	-0,3
Costa Bruten, Leandro	13,6	14,5	-0,9
Giménez, Carmen	6,1	7,2	-1,1
Cejas, Hugo	14,0	18,1	-4,1
Miguel, César	18,8	22,8	-4,0
Carrera, Arabella	11,9	17,4	-5,5
Di Biase, Graciela	16,6	24,2	-7,6
Barriga, Darío	15,0	27,9	-12,9
Hernández, Aníbal	5,0	22,3	-17,3
Fourés, Adolfo	7,0	40,4	-33,4
Castañón, Hugo	7,7	45,1	-37,4
Cascón, Marcelo	11,8	49,5	-37,7

6.2 NIVEL DE DESCONOCIMIENTO DE LOS DIRIGENTES POLÍTICOS DE BARILOCHE

Precandidato y/o políticos locales	Desconocimiento %
Cascón, Marcelo	7,0
Barriga, Darío	14,6
Castañón, Hugo	16,7
García Larraburu, Silvina	23,7
Di Biase, Graciela	23,9
Miguel, César	25,1
Fourés, Adolfo	27,5
Goye, Omar	31,9
Cejas, Hugo	32,4
Guerrero, Sandra	33,1
Lutz, Federico	33,3
Carrera, Arabella	34,5
Rodríguez Duch, Darío	38,5
Costa Bruten, Leandro	39,4
Hernández, Aníbal	45,3
Pardo, Daniel	46,5
Váleri, Carlos	55,6

Gennuso, Gustavo	59,9
Giménez, Carmen	66,7
Aguerre, Ariel	71,1
Pandiani, Rubén	73,7

7. INTENCIÓN DE VOTOS DE LOS PRECANDIDATOS A INTENDENTE MUNICIPAL:

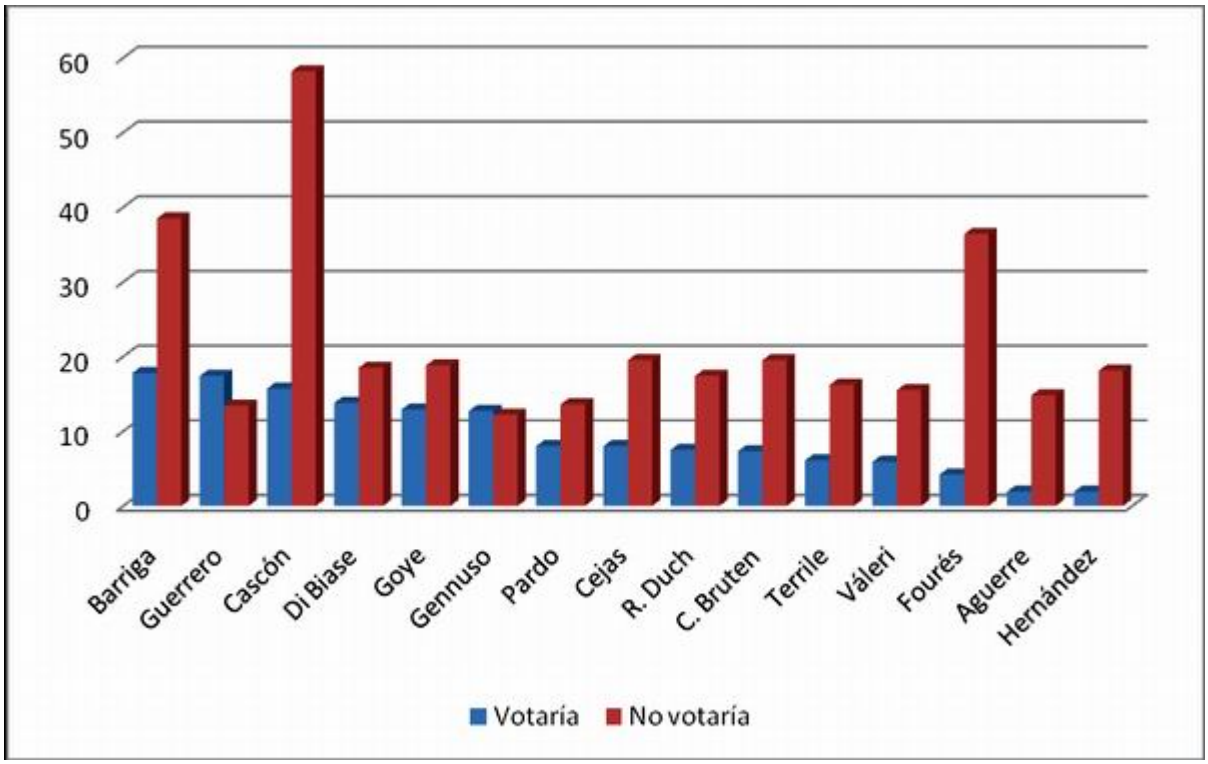

Entre los precandidatos a intendente, ¿a quién/es votaría?, y ¿a quién/es NO votaría?

Precandidatos a intendente	Votaría %	No votaría %
Barriga, Darío	17,8	38,5
Guerrero, Sandra	17,4	13,4
Cascón, Marcelo	15,7	58,2
Di Biase, Graciela	13,8	18,5
Goye, Omar	12,9	18,8
Gennuso, Gustavo	12,7	12,2
Pardo, Daniel	8,0	13,6
Cejas, Hugo	8,0	19,5
Duch, Darío	7,5	17,4
Costa Bruten	7,3	19,5
Terrile, Rubén	6,1	16,2
Váleri, Carlos	5,9	15,5
Fourés, Adolfo	4,2	36,4
Aguerre, Ariel	1,9	14,8
Hernández, Aníbal	1,9	18,1

CONCLUSIONES

Existe una necesidad de renovación en lo que hace a la clase dirigente de nuestra ciudad. La alta imagen negativa del actual Intendente Municipal Marcelo Cascón, del Presidente del Concejo Municipal Darío Barriga y del ex Secretario de Gobierno Adolfo Foures, da cuenta de ello.

Se observa un alto nivel de desconocimiento de los dirigentes/candidatos que no se encuentran actualmente ocupando cargos como funcionarios. En estos casos no se visualizan altos niveles de imagen negativa, lo cual es favorable en términos de que cuentan con la posibilidad de mejorar sus posicionamientos.

La pertenencia partidaria de la ciudadanía se ve desgastada. La población en general no se identifica con un partido político en particular. De ello da cuenta la enorme fluctuación que se produce en el voto de una elección a otra.

El voto va dirigido a los candidatos, en muchos casos independientemente del partido al que pertenezcan. No se eligen partidos sino personas.

Licenciados: **Ana Ochoa, Lucía Bianchi, Mariano Costa y Wladimiro Iwanow**